



Benutzerhandbuch BAGTAG Flex





Willkommen bei BAGTAG. Ihr Gerät funktioniert in Kombination mit der BAGTAG-App und mit vernetzten Fluggesellschaften. Eine Liste der angeschlossenen Airlines finden Sie auf unserer Website.

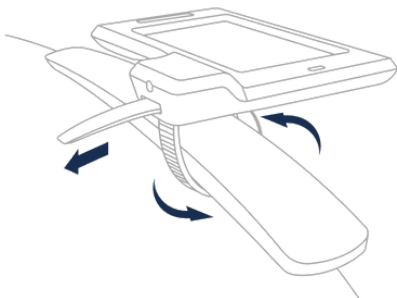
Um Ihren BAGTAG zu aktivieren, laden Sie die mobile BAGTAG-App aus dem Apple App Store oder dem Google Play Store herunter.



Befestigen

Befestigen

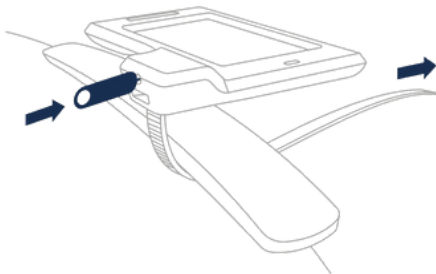
Wickeln Sie das Band um den Koffergriff und stecken Sie es wieder zurück in die Bandhalterung. Dann festziehen zum Befestigen.



Entfernen

Entfernen

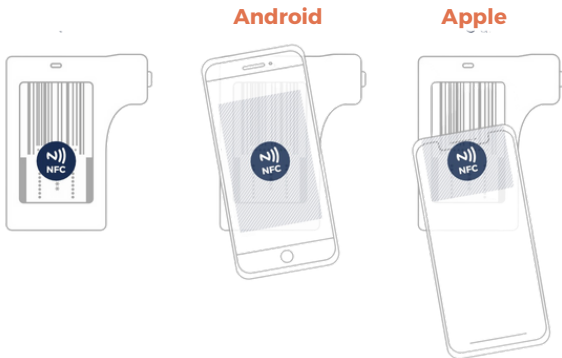
Verwenden Sie den mitgelieferten Sicherungsstift, um den Befestigungsmechanismus zu entriegeln und ziehen Sie das Band heraus.



BAGTAG aktualisieren

NFC Technologie

Der BAGTAG Flex verwendet die Near Field Communication Technologie (NFC). Um das elektronische Gepäcklabel zu aktualisieren, sehen Sie sich bitte die Abbildung unten an.





Fragen? Schicken Sie uns eine E-Mail an:
support@bagtag.com